

****使用「線上軟體」累計 The English Buffet 自學加分，最高可累計 10 分。****

語言中心帳號註冊

(第一次註冊之後會與校務系統的帳號密碼連接，之後請直接使用校務帳密登入語言中心外語 E 學院)

1. 進入「語言中心首頁」→「外語 E 學院」



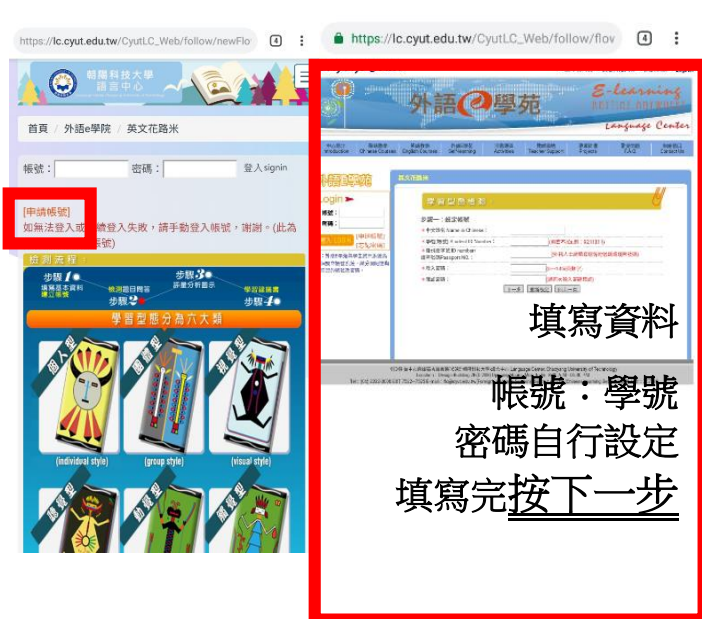
2. 登入學生資訊系統



3. 點選「英文花路米」



4. 註冊外語 E 學院帳號



5. 填寫個人資料

勾選按鍵

6. 進行「學習型態檢測」

填寫問卷
共 30 題(單選)，每題均須作答

7. 學習型態結果出來



8. 登入學生資訊系統

點選結束

9. 點選「線上軟體」



10. 開始自學～

在家自學：2 小時→1 分

中心自學：1 小時→1 分

The screenshot displays the 'Self-study' (自學) section of the portal. It includes a '最新消息' (Latest News) section with a notice about the 108-2 self-study hour count. Below this is the '自學時數查詢' (Self-study hour inquiry) section, which provides instructions on how to access the system. The right side of the page features a grid of software tools, each with a logo, name, and usage statistics:

- TENSE BUSTER**: 使用人次: 016050, 總使用次數: 0
- Active Reading**: 使用人次: 004523, 總使用次數: 0
- IT'S YOUR JOB**: 使用人次: 001542, 總使用次數: 0
- ABC 英語學習系統**: 使用人次: 000921, 總使用次數: 0
- Easy test**: 使用人次: 000536, 總使用次數: 0
- My English Tutor**: 使用人次: 001412, 總使用次數: 0

外語 E 學院功能介紹

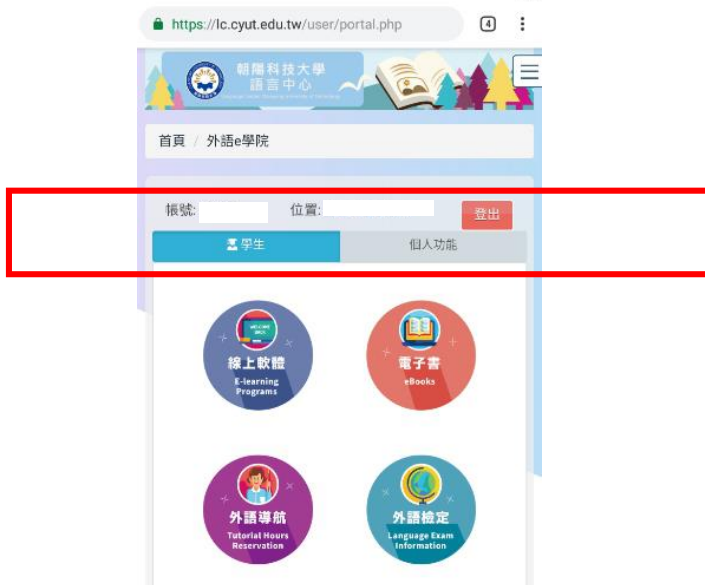
1. 進入「語言中心首頁」→「外語 E 學院」



2. 登入學生資訊系統



3. 功能切換: 點選上方學生/個人功能



4. 修改個人資料: 點選進入修改個人資料



學生可使用之外語 E 學院自學資源：

(1) 線上軟體：點擊線上軟體後會出現自學時查詢方法、English Buffet

課程加分集點原則等公告資訊。



1. 點擊「學習軟體」



2. 進入「學習軟體」頁面，可選擇軟體自學



3. 點選不同的自學軟體皆會有軟體介紹及啟動軟體彈跳窗出現，下方會有操作說明



注意：每個軟體支援的瀏覽器並不同，如果下方建議瀏覽器顯示為 IE/Microsoft Edge，必須將頁面網址複製貼上至 IE/Microsoft Edge 瀏覽器才能啟動軟體。

(2)電子書：電子書分為在地化教材及職場英文兩個不同的類別，點選後即可選擇不同的閱讀單元。



1. 進入「電子書」，建議大一同學選讀「在地化教材」，大二同學選讀「職場英文」。



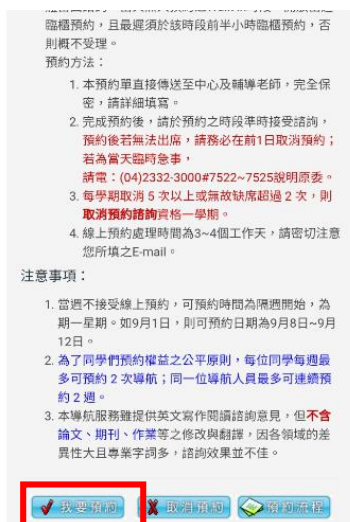
2. 點擊適合的主題後，依自己喜好的主題開始自學~



- (3)外語導航：點選外語導航，閱讀完導航預約說明書後，點選「我要預約」即可進入老師的預約時間表。



1. 進入「外語導航」頁面，閱讀說明書後選擇「我要預約」



2. 選擇要預約的老師時間，點選 Available 可預約 後輸入自己的學號及密碼就可以預約導航

目前: 2020 年 9 月

Bookable可預約 Overdue爽約 Completed已諮詢
 Holiday假日 Already booked已預約 Walk-in: 當週現場登記

OH: Office Hours (教師請益時間-不接受預約) TH: Tutoring Hours (導航時間) LD: Learning Diagnosis (學習型態診斷)

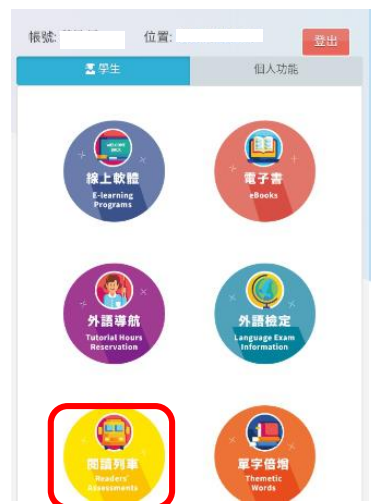
Time	Monday 09/28	Tuesday 09/29	Wednesday 09/30	Thursday 10/01	Friday 10/02
第二節 09:25~10:15	黃麗雯老師 (TH) Already booked 王靖雯老師 (TH) Walk-in	林翠英老師 (TH) Walk-in	黃麗雯老師 (TH) Walk-in	黃麗雯老師 (TH) Walk-in	黃麗雯老師 (TH) Walk-in
第三節				刁理雄老師 (TH)	

注意：學生於系統上只能預約下一週的導航，如果是要預約當週的導航，學生必須自行前來語言中心加導航單，或者是自行與老師聯絡請老師加單。

(4) 閱讀列車：閱讀列車



1. 登入「外語E學院」→「悅讀列車」



2. 選取頁籤「分級讀本」



3. 選取「分級讀本」



4. 把欲測試的讀本「加入書櫃」後，會呈現「已加入書櫃」



5. 點選「已加入書櫃」的讀本，開始「悅閱欲試」



6. 點選「測驗」即開始倒數計時。每本讀本最多可測驗 3 次，每天每本只能測驗 1 次。



Super Testing 練習登入方式


(可列入 English Buffet 自學加分)

※此路徑為平時練習畫面，非單字能力測驗畫面

Step 1 以自學帳號登入「外語 E 學院」→選擇「線上軟體」



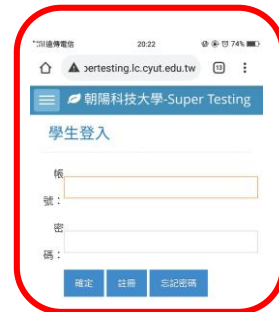
Step 2 選擇「朝陽科技大學 Super Testing」



Step 3 「啟動軟體」



Step 4 選擇學生登入認證平臺(帳號：學號；密碼：身分證)。



Step 5 選擇「單字認證」之「線上認證」→選擇「讀意+聽音」



Step 6 開始練習



